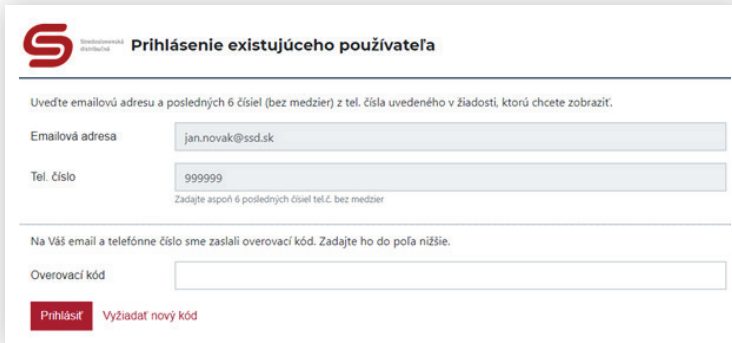


Podpis dokumentu **elektronicky** môžete realizovať pomocou **smartfónu**, na ktorom doporučujeme povoliť funkciu **otáčania obrazovky**. Váš mobilný telefón musí byť **pripojený do internetu** buď cez WiFi, alebo mobilné dáta v rámci programu od mobilného operátora. V prípade, že **nevlastníte smartfón**, ale len **tlačidlový mobilný telefón**, môžete **elektronický podpis** realizovať na **počítači myšou**, alebo na **tablete prstom** či dotykovým perom.

1. Po kliknutí na odkaz **e-Podpis** sa Vám zobrazí prihlasovací formulár, do ktorého zadajte Váš email a telefónne číslo (stačí posledných 6 čísiel), ktoré ste uviedli pri podaní žiadosti a kliknite na tlačidlo **Prihlásiť**. Následne Vám príde SMS správa s overovacím kódom, ktorý zapíšete do poľa pre **Overovací kód** a stlačte tlačidlo **Prihlásiť**.



Prihlásenie existujúceho používateľa

Uveďte emailovú adresu a posledných 6 čísiel (bez medzier) z tel. čísla uvedeného v žiadosti, ktorú chcete zobraziť.

Emailová adresa:

Tel. číslo:

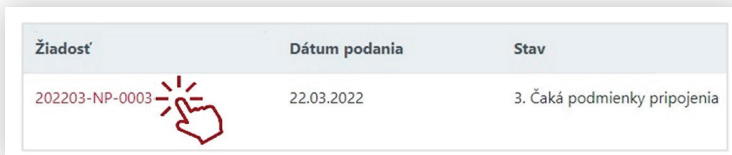
Zadajte aspoň 6 posledných čísiel tel.č. bez medzier


Na Váš email a telefónne číslo sme zaslali overovací kód. Zadajte ho do poľa nižšie.

Overovací kód:

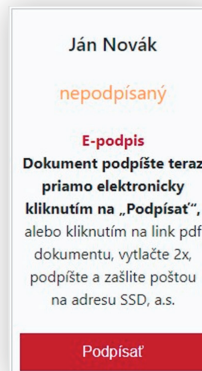
Prihlásiť **Vyžiadať nový kód**

2. Po otvorení okna portálu kliknite na číslo žiadosti, ktorá obsahuje dokumenty na podpis.



Žiadosť	Dátum podania	Stav
202203-NP-0003 	22.03.2022	3. Čaká podmienky pripojenia

3. V detaile žiadosti sa Vám zobrazí nasledovná výzva na podpis dokumentu elektronicky, kde kliknete na tlačidlo **Podpísať**.



Ján Novák

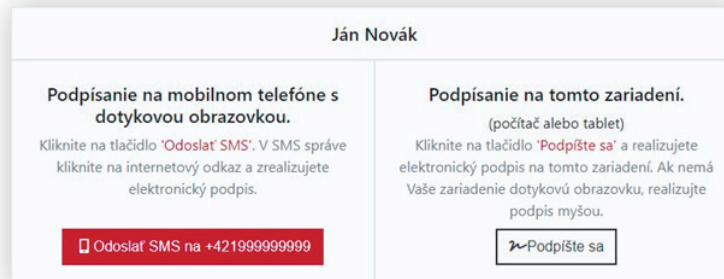
nepodpísaný

E-podpis

Dokument podpíšte teraz priamo elektronicky kliknutím na „Podpísať“, alebo kliknutím na link pdf dokumentu, vytlačte 2x, podpíšte a zašlite poštou na adresu SSD, a.s.

Podpísať

4. Zobrazí sa Vám nasledovné okno kde Vám ponúkame dva spôsoby podpisu dokumentu elektronicky:



Ján Novák

<p>Podpísanie na mobilnom telefóne s dotykovou obrazovkou.</p> <p>Kliknite na tlačidlo 'Odoslať SMS'. V SMS správe kliknite na internetový odkaz a zrealizujete elektronický podpis.</p> <p>Odoslať SMS na +421999999999</p>	<p>Podpísanie na tomto zariadení. (počítač alebo tablet)</p> <p>Kliknite na tlačidlo 'Podpíšte sa' a realizujete elektronický podpis na tomto zariadení. Ak nemá Vaše zariadenie dotykovú obrazovku, realizujte podpis myšou.</p> <p>Podpíšte sa</p>
--	--

Nasledovný postup sa týka prvej možnosti - Podpis na mobilnom telefóne s dotykovou obrazovkou. Postup podpisu dokumentu na počítači, alebo tablete je uvedený v druhej časti tohto návodu.

Pre podpis na mobilnom telefóne (smartfóne) kliknite na tlačidlo – **Odoslať SMS na +421...**

5. Na smartfóne kliknite na internetový odkaz, ktorý Vám prišiel ako SMS správa.

Ak ste pripojení k internetu tak sa Vám zobrazí nasledovná stránka:

Na stránke je zobrazený dokument určený pre podpis, ktorý si môžete prehliadať.

K samotnému úkonu podpisu prístupíte po stlačení tlačidla **Začať podpisovať**



6. Zobrazí sa Vám stránka pre vloženie Vášho podpisu:

Teraz doporučujeme otočiť smartfón „na ležato“ čo spôsobí zväčšenie plochy určenej na podpis.



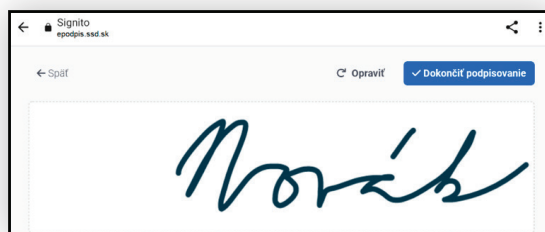
7. Na ploche vo vyznačenom rámečku urobte podpis prstom, alebo dotykovým perom:

- Ak chcete podpis zopakovať stlačte tlačidlo **Opraviť**. Pôvodný podpis sa vymaže a môžete znova vykonať podpis.

- Podpisovanie ukončíte stlačením tlačidla

Dokončiť podpisovanie.

- Teraz otočte smartfón naspäť do zvislej polohy.



8. Zobrazí sa Vám nasledovné oznámenie kde finálne potvrdíte správnosť podpisu cez:

- **Áno. Údaje už nebude možné zmeniť.**

alebo sa ešte môžete vrátiť o krok nazad a zopakovať podpis cez:

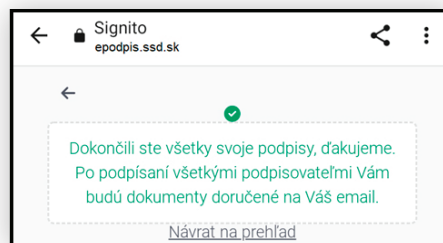
- **Nie. Zopakovať tento podpis.**



9. Po odsúhlasení správnosti podpisu sa Vám zobrazí informačné okno:

Stlačením odkazu **Návrat na prehľad** sa Vám zobrazí informačná stránka, na ktorej si môžete pozrieť dokument podpísaný z Vašej strany kliknutím na jeho ikonu

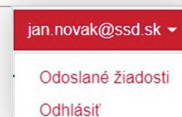
Nakoniec po prezretí a zatvorení podpísaného dokumentu doporučujeme stránku odstrániť z mobilného telefónu.



10. Informácia o tom, že ste dokument podpísali sa zobrazí aj na stránke portálu Online žiadostí:



11. Stránku zatvoríte kliknutím na názov Vášho emailu, ktorý je vpravo hore a následne kliknutím na **Odhlásiť**:



II časť.

Postup podpisu dokumentu na počítači, alebo na tablete

1. Po tom ako sa Vám zobrazilo nasledovné okno na portáli (bod. č.4 z predošlého postupu) zvolíte „Podpísanie na tomto zariadení“ tak, že kliknete na tlačidlo Podpíšte sa.

The screenshot shows a window titled "Ján Novák" with two main options for signing. The left option is "Podpísanie na mobilnom telefóne s dotykovou obrazovkou." (Signing on a mobile phone with a touch screen), which instructs the user to click "Odoslať SMS" and then follow a link to complete an electronic signature. The right option is "Podpísanie na tomto zariadení. (počítač alebo tablet)" (Signing on this device. (computer or tablet)), which instructs the user to click "Podpíšte sa" to complete an electronic signature on the device. A red button labeled "Odoslať SMS na +421999999999" is visible under the first option, and a button labeled "Podpíšte sa" is under the second.

2. Otvorí sa Vám samostatné okno s výzvou na zaslanie autorizačného kódu formou SMS správy na Váš telefón. Kliknite na tlačidlo **Odoslať kód**.

The screenshot shows a window titled "Autorizačný kód" (Authorization code). It contains the text "Pred začatím Vám odošleme autorizačný kód na nižšie uvedené telefónne číslo." (Before starting, we will send you an authorization code to the phone number listed below). Below this text is a text input field containing the number "+421999999999". At the bottom of the window is a blue button labeled "Odoslať kód" (Send code).

3. Do telefónu Vám príde SMS správa s autorizačným kódom, ktorý opíšete do nasledovného okna. Kód musíte zadať do 5 minút od jeho odoslania. V prípade problému s doručením SMS správy opakujte postup od bodu č. 1 tejto časti.

The screenshot shows a window titled "Ján Novák" for verifying the authorization code. It displays "Platnosť overovacieho kódu 04:53" (Validity of verification code 04:53). Below this is a row of six empty square boxes for entering the code digits. At the bottom, it says "Zadajte overovací kód z SMS správy" (Enter the verification code from the SMS message) and features a button labeled "Pokračovať" (Continue).

4. Následne sa Vám zobrazí okno s dokumentom pripraveným na podpis v rovnakom dizajne ako pri mobilnej verzii. Pre vytvorenie podpisu kliknite na tlačidlo **Začať podpisovať** a postupujete ďalej ako pri mobilnej verzii s tým rozdielom, že podpis vytvoríte myšou ak Vaše zariadenie nemá dotykovú obrazovku.